

# How to use SMILES PREMIUM CARD at Seven Bank ATM<sup>+</sup>

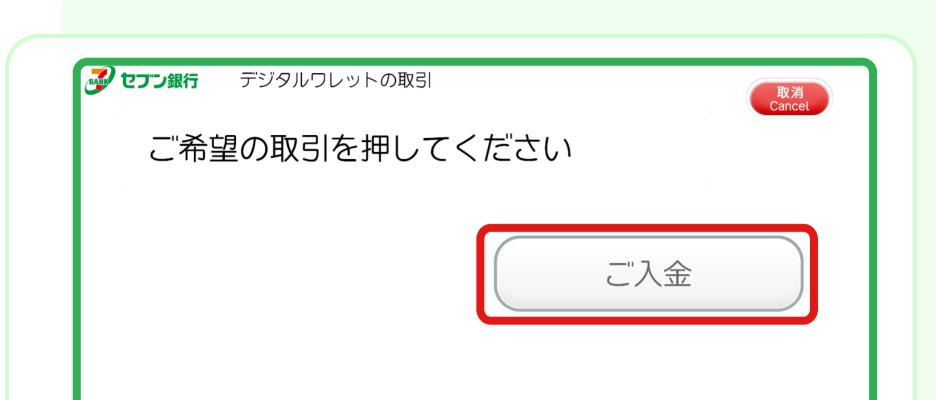


#### Insert your **Smiles Premium Card.**









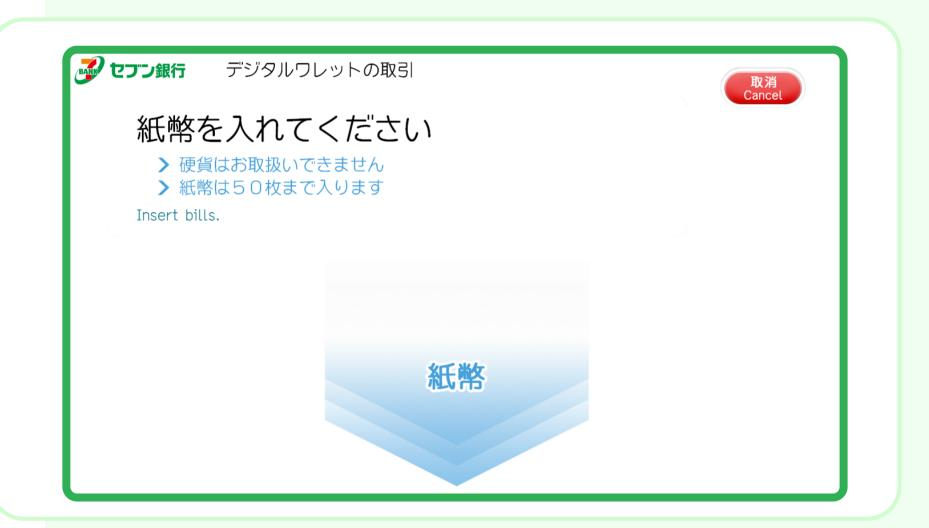
# Тар Confirm


3

4



#### Insert the bills into ATM slot. \*Paper bills only.





#### Confirm the amount and tap

## Confirm

入金金額を 追加の入会 ※※ 確認 を押し	ルワレットの取引 こで確認ください があれば入れてください こあとは取消できません きません/おつりは出ません posit.	取消 Cancel
入金金額 Amount	52,000円	確認 Confirm

### Finish your transaction and get your receipt by tapping

> 明細票には取引金	ノた 明細票は必要ですか? 宮額は記載されません s "Receipt" if you need it.	
取引金額 Amount ATM利用手数料 Handling Charge	52,000円 275円	必要 Receipt 不要 Confirm

7

5

## Receipt

Take your card and receipt. The transaction is now complete!

